

# 實習線上說明會-webex 視訊軟體操作說明(筆電)

## 步驟 1.複製邀請連結連結

好~

企業集團將於 2022 年實施企業金融菁英實習計畫，透過計畫，讓你深入了解企業金融業務的工作流程以及判斷企業經營的風險，詳細介紹及應徵履歷表如附件。

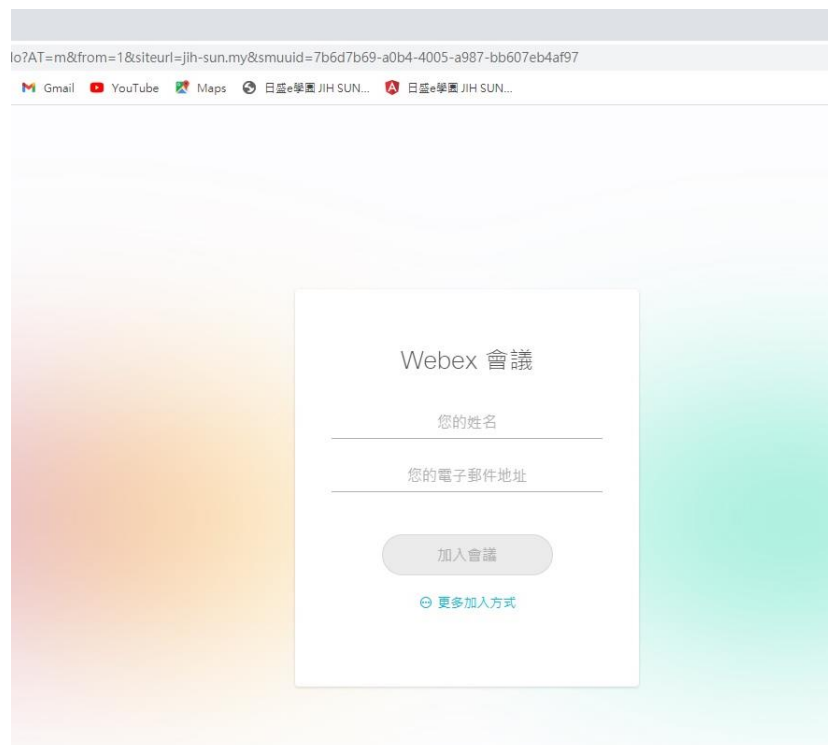
對於實習計畫有興趣，歡迎來信報名或掃描下方 DM QRcode，留下相關資料，會有專人與您聯繫。

日盛企業集團也將於 10/27(三) 12:30~13:30 舉行線上說明會，其連結如右：<https://jih-sun.my.webex.com/j/346e4dd6-9d38-4d32-b7f2-82c55360daa9>

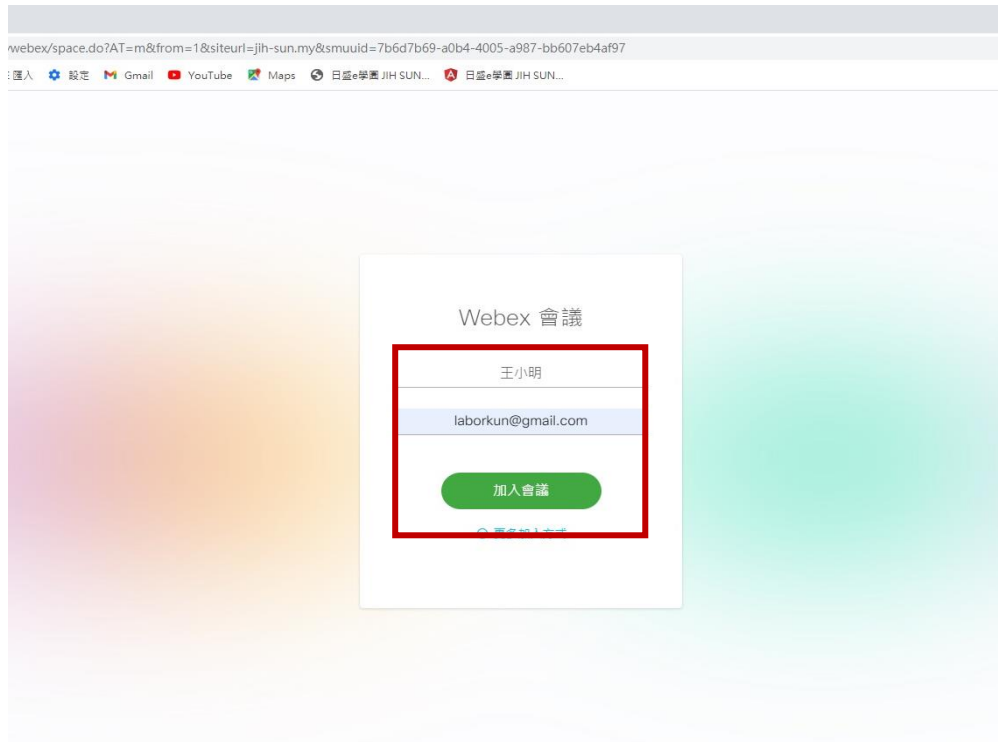
加入方式如附件三操作說明，若有任何問題歡迎來電詢問(02-25219898#9109 孔先生)，謝謝~

連結網址如右：<https://jih-sun.my.webex.com/j/346e4dd6-9d38-4d32-b7f2-82c55360daa9>

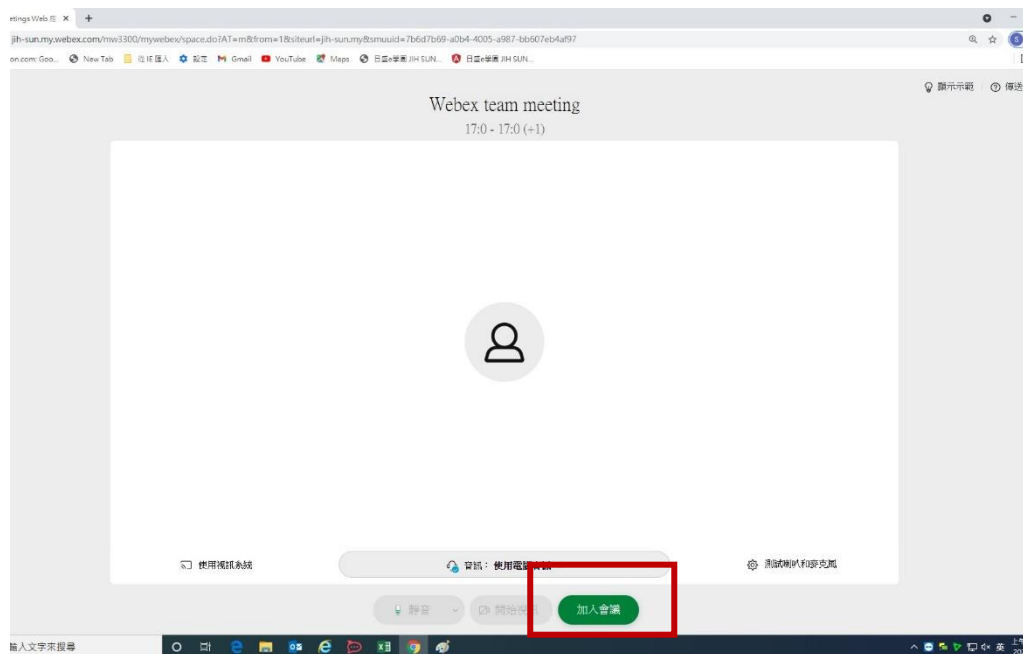
步驟 2.複製會議連結，開啟 **chrome 瀏覽器**，並貼上網  
址，(請注意一定要用 **chrome 開啟**)



步驟 3.填入姓名及信箱後，點擊加入會議



## 步驟 4. 點擊加入會議



## 步驟 5. 當畫面出現你可以在得到主持人的允許後加入會議

or 感謝你的等待，便代表成功



Webex team meeting

17:0 - 17:0 (+1)



Webex team meeting

您可以在得到主持人的准許后加入會議。



Webex team meeting

17:0 - 17:0 (+1)



Webex team meeting

感謝您的等待。我們將在主持人加入後開始會議。



若有任何問題，歡迎隨時與日盛企業集團人資部孔先生聯繫  
(02-25219898#9109、0933306966)，謝謝。