

實習線上說明會-webex 視訊軟體操作說明(手機、平板)

步驟 1.複製邀請連結連結

好~

企業集團將於 2022 年實施企業金融菁英實習計畫，透過計畫，讓你深入了解企業金融業務的工作流程以及判斷企業經營的風險，詳細介紹及應徵履歷表如附件。

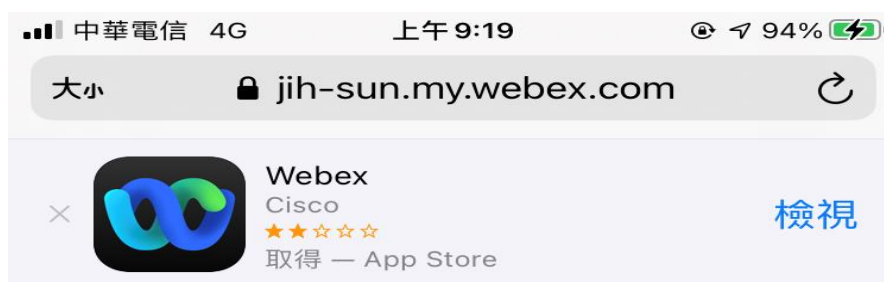
對於實習計畫有興趣，歡迎來信報名或掃描下方 DM QRcode，留下相關資料，會有專人與您聯繫。

日盛企業集團也將於 10/27(三) 12:30~13:30 舉行線上說明會，其連結如右：<https://jih-sun.my.webex.com/j/346e4dd6-9d38-4d32-b7f2-82c55360daa9>

加入方式如附件三操作說明，若有任何問題歡迎來電詢問(02-25219898#9109 孔先生)，謝謝~

連結網址如右：<https://jih-sun.my.webex.com/j/346e4dd6-9d38-4d32-b7f2-82c55360daa9>

步驟 2. 點擊會議連結，若沒有 webex 軟體，請先下載，並完成註冊




Cisco Spark

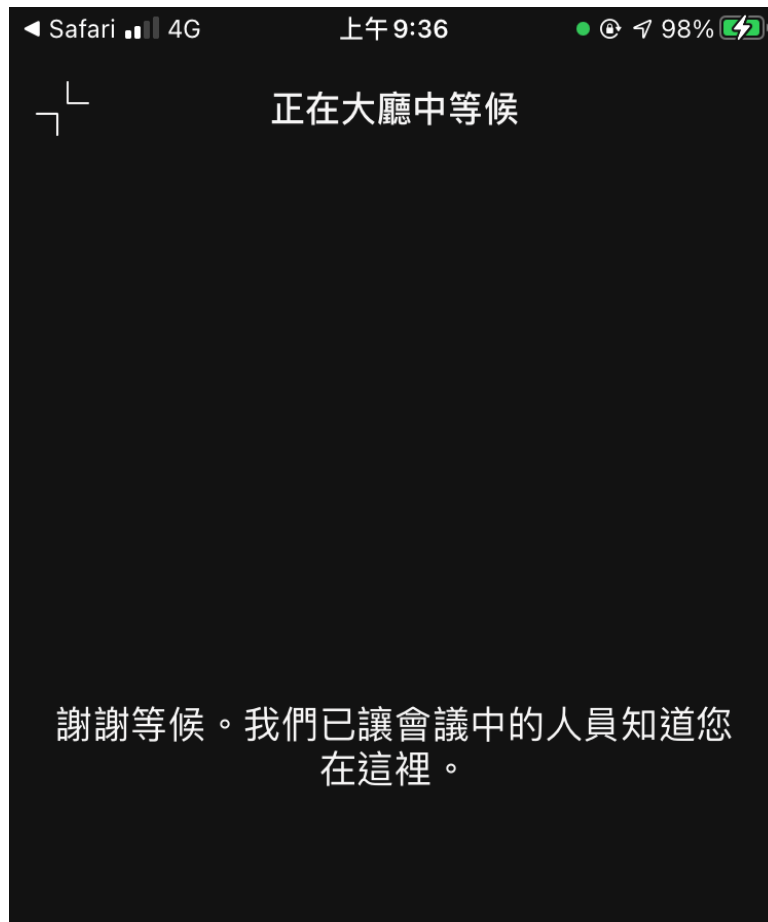
步驟 3.下載並註冊完之後，再次點擊會議連結，選取打開



步驟 4. 點擊打開後，便會跳轉以下畫面，找到視訊鏡頭並點擊



步驟 5.當畫面出現正在大廳中等候，便代表成功，請等待主持人加進會議室



若有任何問題，歡迎隨時與日盛國際租賃人資部孔毓翔聯繫
(02-25219898#9109、0933306966)，謝謝。